

KG스틸 2023년 1분기 경영실적

2023.5

Disclaimer

본 자료 중 경영실적은 한국채택 국제회계기준(K-IFRS)으로 만들어졌으며, 외부감사인의 회계감사가 완료되지 않은 상태에서 주주 및 투자자들에게 당사의 경영 현황을 알리기 위하여 배포되는 자료입니다. 따라서 본 자료 중 일부는 회계감사 과정에서 변동될 수 있습니다.

당사는 본 자료와 해당 내용의 정확성이나 완성도에 대하여 어떠한 보증을 제공하거나 책임을 부담하지 않습니다. 투자를 고려할 경우 반드시 공시된 자료를 기준으로 독립적인 판단을 내리시기 바랍니다.

목 차

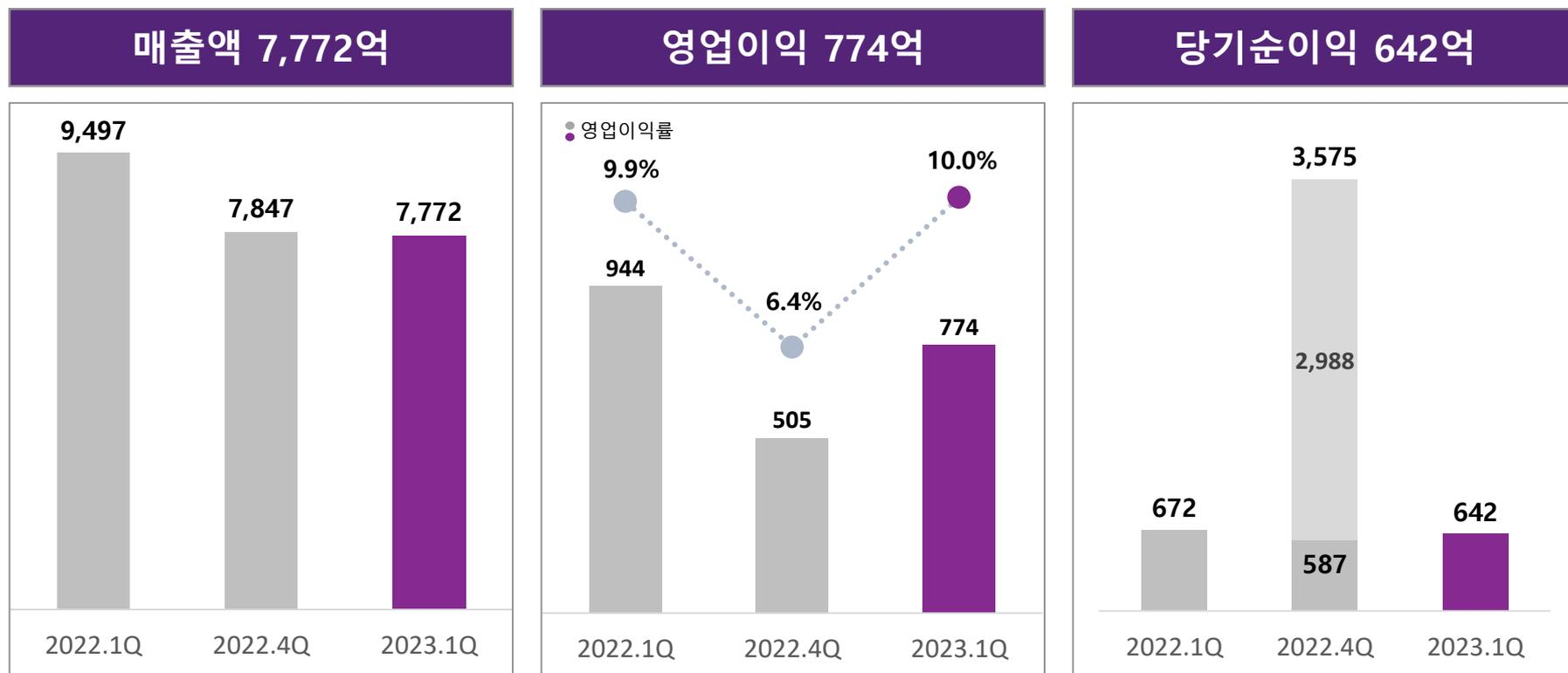
1. 2023년 1분기 경영실적
2. 주요 경영활동
3. 별첨

1. 2023년 1분기 경영실적

◆ 별도기준 실적

- ✓ 원료가 하락에 따른 제품가격 하락으로 매출액은 감소하였으나, 고수익 제품 판매 집중으로 수익성을 개선. 전분기 대비 영업이익 +269억원 · 영업이익률 +3.6%

[단위: 억원]

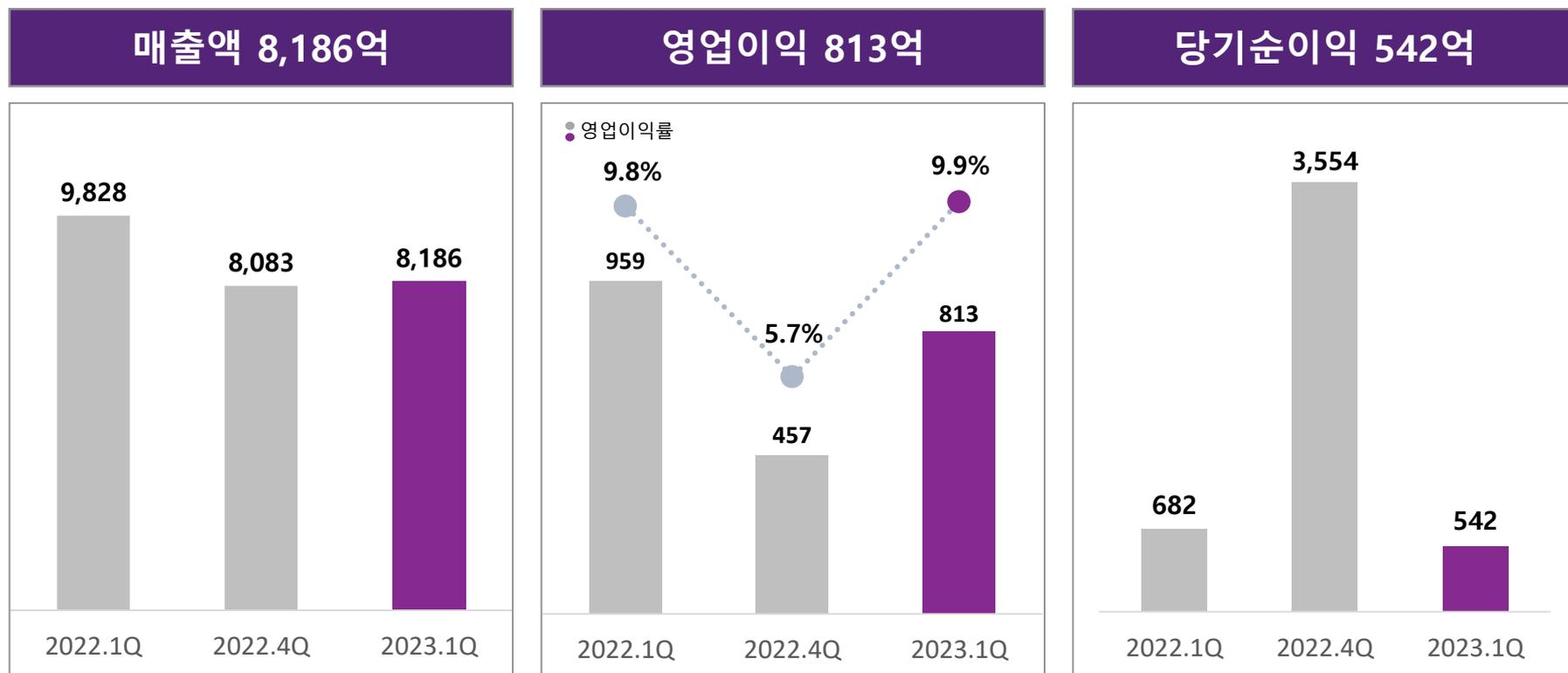


* 2022.4Q : 유형자산 매각 및 법인세비용 감소 영향 등 비경상적 이익 2,988억원 발생

◆ 연결기준 실적

- ✓ 종속회사(KG GNS, KG E&C 및 해외법인 등) 실적 개선으로 영업이익 813억원 · 당기순이익 542억원 시현. 전분기 대비 영업이익 +356억원 · 영업이익률 +4.2%

[단위: 억원]

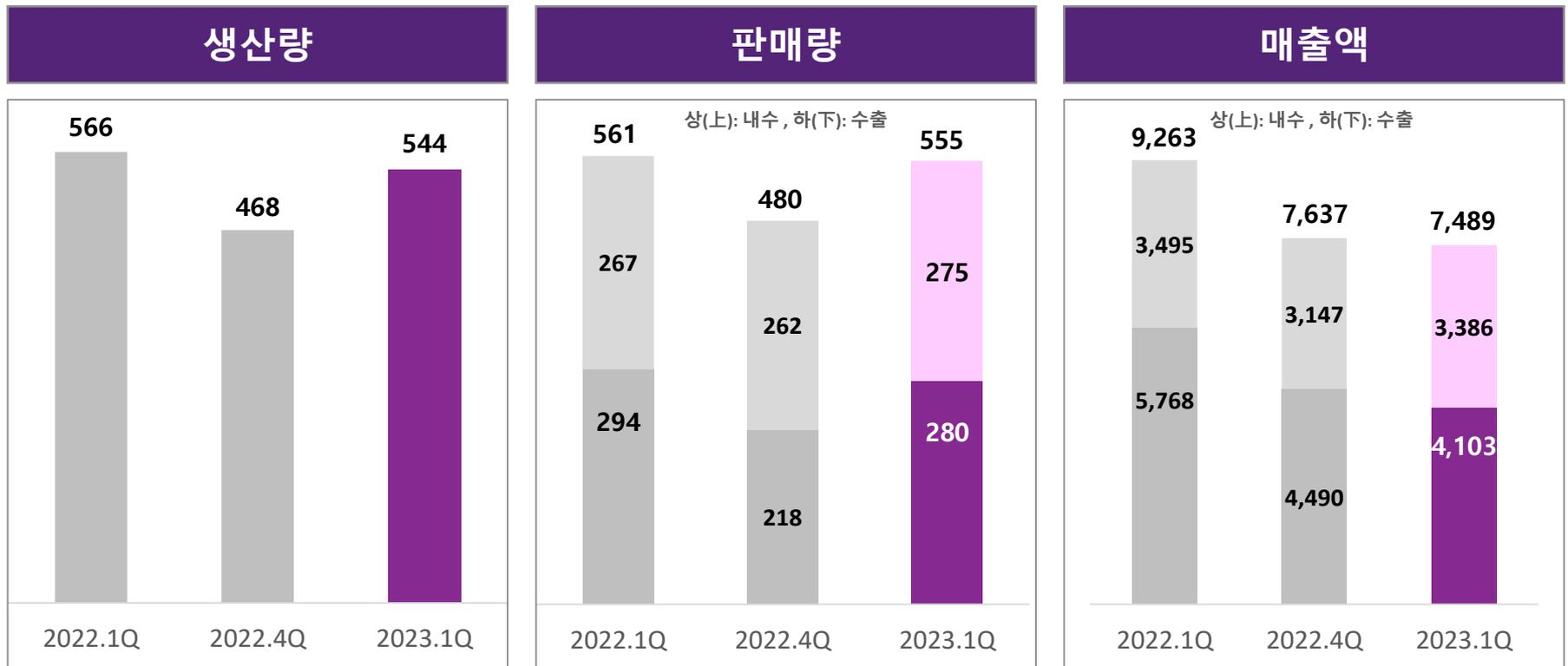


* 연결대상 종속기업: KG GNS(주), KG E&C(주), KG스틸USA, 동부Singapore, KG스틸Thailand, 동부Vietnam Steel, 10540 Fountain Valley LLC, 제피러스 모빌리티 벤처투자조합 13호

◆ 생산·판매 실적

- ✓ 실질 금리 안정화로 인해, 위축된 투자심리가 수출 중심으로 일부 회복
- ✓ 수익성이 높은 도금재(아연도·EG 등) 위주로 증판. 전분기 대비 모든 제품 판매량 증가

[단위: 천톤, 억원]



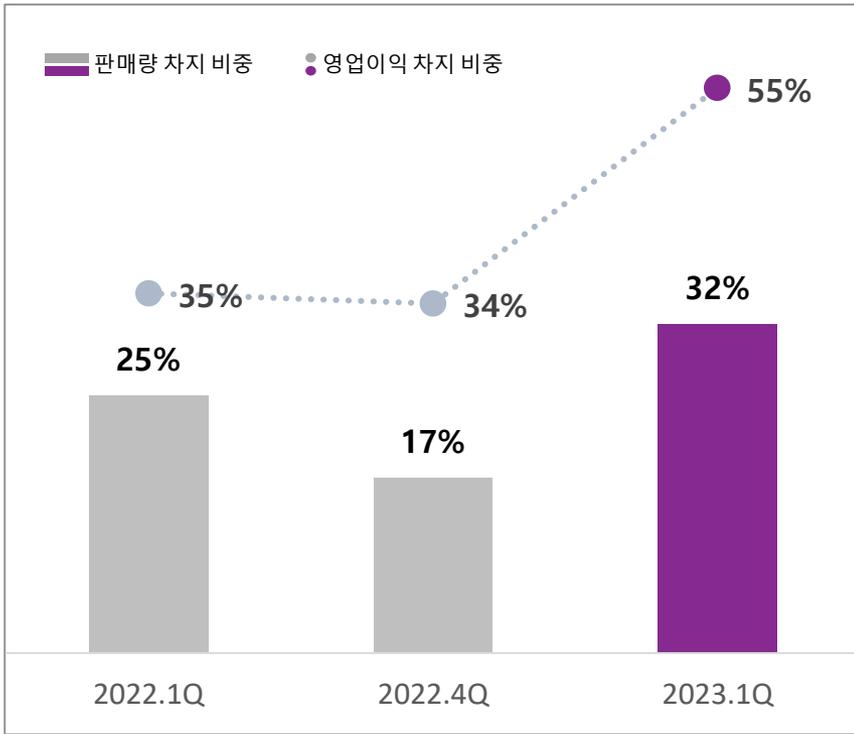
2. 주요 경영활동

◆ 영업 활동

고수익 제품 비중 확대

- 수익성이 높은 SGL, 프린테크, 석도 DRD 등 25개 품목의 영업 비중을 확대

* SGL(SuperGalum), DRD(Drawn & Redrawn)



제품별 활동 및 계획

✓ 냉·아연도강판

- 고수익 제품 중심 판매량 확대
- 원자재 가격 급등시 판매량 조정으로 손익 확보
- 국내 실수요 고객사 신규 발굴 및 협력 강화

✓ 컬러강판

- 국내 건축법 강화에 따른 자사 제품 판로 확대
- 수입·저가 비규격 제품 방어를 위한 브랜드 론칭 (X-GUARD, '23.4월부터 판매 시작)
- 고내식강판(MgCOT) 칼라 제품 신수요 확보

✓ 석도강판

- 해외 고객·고수익 시장(북미) 중심 판매
- 자동차 부품 등 신규 수요산업 개발

◆ 연구개발 활동

자동차용 고성능 제품

- KG모빌리티향 강종 개발중
- YP 340BH, 440E급 등 품질 승인 추진중



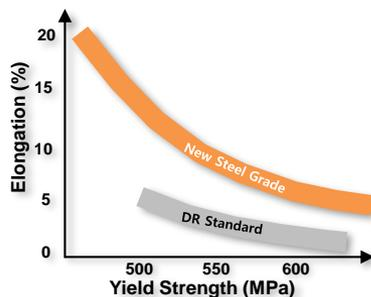
[KG 모빌리티 렉스턴 모델]

극박·고강도·고가공 석도강판

- 기존 대비 두께 10%↓가공성5배↑ 0.14t급 생산



[석도강판 적용 제품]



[기존DR재 대비 우수한 성능]

가전·건축용 프리미엄 제품

- 가전 VCM·PCM 개발. 용도 확대중(스타일러 등)
- 고기능성 건축용 PCM 개발. 용도 확대중



[VCM적용 플래티넘블랙, STS실버 제품]



[New Snow Matt 지붕용 PCM]

고객 맞춤형 제품

- 420MPa이상, EI 9%, 1.2~3.0t 생산



[고강도 도금재 적용 Purlin(유럽)]

◆ ESG 활동

재생에너지 비중 확대



[공장동 지붕 활용 태양광 패널 설치]

- 당진·인천공장에 약 7,000kW 규모의 태양광 발전설비 투자 진행중 *정부지원제도 활용
- 공장동 지붕에 태양광 패널을 설치. 자가 생산·소비하는 재생에너지 비중 확대 가능

에너지 효율성 증대



[당진공장 ESS 설비동 전경]

- 최대 175MWh(1.5만 가구 하루 사용량) 충전이 가능한 ESS 운영중. 피크시간대 전력 수급량 감소
- * ESS: Energy Storage System (에너지저장시스템)
수요량이 적고 요금이 저렴한 심야 시간에 충전해 놓은 전기를 수요가 높은 주간 피크시간대에 방전하는 설비

3. 별첨

◆ 손익계산서(별도)

[단위: 억원]

구 분	2022.1Q	2022.4Q	2023.1Q	QoQ	YoY
매출액	9,497	7,847	7,772	△75	△1,725
매출총이익	1,187	711	1,001	289	△186
영업이익	944	505	774	268	△170
영업이익률	9.9%	6.4%	10.0%	3.6%	0.1%
영업외손익	(120)	972	108	△864	228
세전이익	824	1,477	881	△596	57
당기순이익	672	3,575	642	△2,934	△30
당기순이익률	7.1%	45.6%	8.3%	△37.3%	1.2%

◆ 손익계산서(연결)

[단위: 억원]

구 분	2022.1Q	2022.4Q	2023.1Q	QoQ	YoY
매출액	9,828	8,083	8,186	104	△1,642
매출총이익	1,195	740	1,062	322	△133
영업이익	959	457	813	356	△146
영업이익률	9.8%	5.7%	9.9%	4.2%	0.1%
영업외손익	(119)	995	(8)	△1,003	111
세전이익	840	1,452	805	△648	△36
당기순이익	682	3,554	542	△3,012	△140
당기순이익률	6.9%	44.0%	6.6%	△37.4%	△0.3%

◆ 재무상태표(별도)

[단위: 억원]

구 분	2022.4Q	2023.1Q
자산총계	29,353	29,680
유동자산	9,207	10,095
현금성자산	461	329
비유동자산	20,146	19,584
부채총계	12,828	12,683
유동부채	5,964	5,970
비유동부채	6,865	6,712
자본총계	16,524	16,997
자본금	5,553	5,553
부채비율	78%	75%

◆ 재무상태표(연결)

[단위: 억원]

구 분	2022.4Q	2023.1Q
자산총계	30,515	30,670
유동자산	10,168	10,938
현금성자산	738	609
비유동자산	20,347	19,732
부채총계	13,613	13,399
유동부채	6,484	6,420
비유동부채	7,129	6,980
자본총계	16,902	17,270
자본금	5,553	5,553
부채비율	81%	78%

감사합니다.